

Présentation PIX élèves/parents cycle 4

Pix est un service public en ligne permettant à ses utilisateurs d'évaluer, développer et certifier leurs compétences numériques.

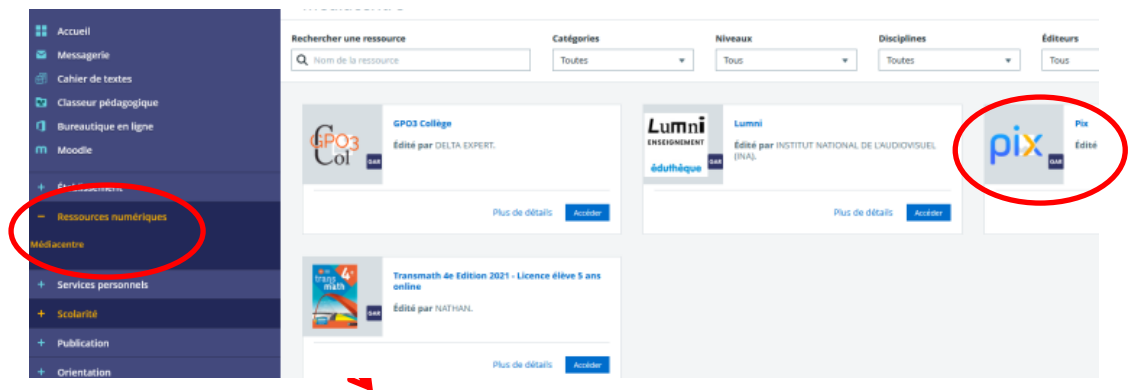
Vidéo de présentation : <https://www.youtube.com/watch?v=1B8fBmLIsh8>

Afin de préparer au mieux la certification, voici quelques points qui pourraient vous être utile.

A partir de l'année de 5^{ème}, vous pouvez commencer à vous entraîner sur les différents parcours proposés par votre professeur principal pendant une séance de présentation. Le travail sera poursuivi dans d'autres disciplines tout au long du cycle 4.

Voici comment procéder en autonomie si vous n'avez pas pu assister à cette séance :

Se connecter à Eclat et se rendre sur l'onglet ressources numériques et cliquer ensuite sur Mediacentre puis sur PIX.



Accès à PIX et inscription au parcours de rentrée :

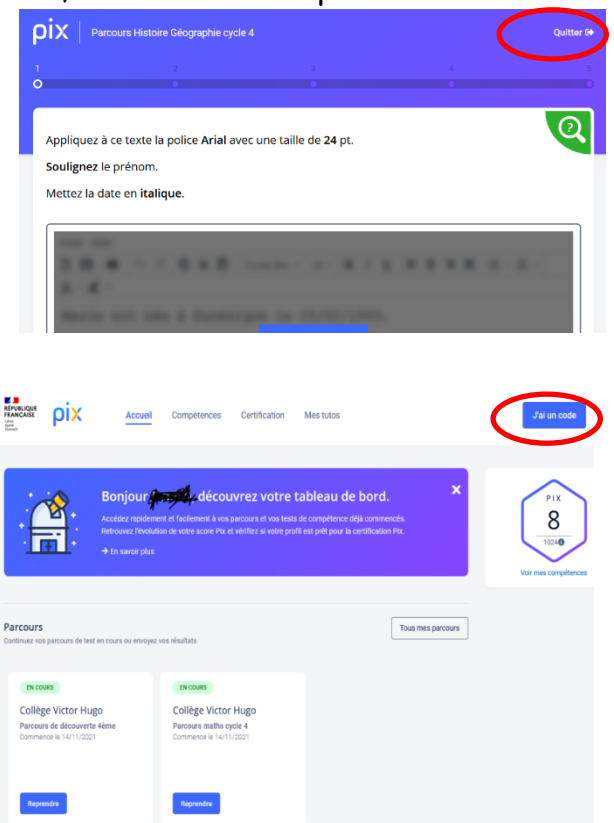
En cliquant sur PIX, vous devez remplir, à la 1^{ère} utilisation, un code d'accès pour vous inscrire au parcours de rentrée par niveau :


- Code 5^{ème} : AKJAZV739
- Code 4^{ème} : BXPJGJ177
- Code 3^{ème} : RHSTLB281

Saisir ensuite votre date de naissance et un petit tuto s'ouvre. Une fois terminé, la page du parcours s'affiche. Cliquez sur « commencer » puis quittez cette page (en haut à droite mais attention de ne pas fermer firefox) pour pouvoir dans un premier temps vous inscrire aux autres parcours disciplinaires avec d'autres codes.

Dans le cas où vous vous seriez déjà connecté à un parcours auparavant, vous accéderez directement à votre page d'accueil et donc vous devrez renseigner ce code en cliquant sur « j'ai un code » en haut à droite de la page.

Vous vous retrouvez maintenant sur votre page d'accueil et les différents parcours déjà enregistrés s'afficheront normalement.





Vous devez donc maintenant rentrer les codes des différentes disciplines selon votre niveau. Même manipulation que pour le parcours de rentrée, on rentre le code, on clique sur commencer, on ferme le parcours et ainsi de suite.

5^{ème} :

Parcours Français : LYSYLN122

Parcours Arts plastique : MMAGTQ159

Parcours Technologie : YDHGRH494

Parcours Langues Vivantes : RXYRX812

4^{ème} :

Parcours Mathématiques : PWCCHY437

Parcours Physique Chimie : TUMHQY312

Parcours Education musicale : ACQWEZ817

3^{ème} :

Parcours SVT : PJUFYC713

Parcours Hist Géo : UFMMWS647

Parcours EPS : XXKASC871

Dans le cas où vos parcours ne s'affichent pas sur votre page d'accueil, cliquez sur votre prénom en haut à droite et sur « mes parcours ».

Par défaut la page n'en affiche que 9 donc il faudra cliquer sur « tous mes parcours » pour voir les autres si vous en avez plus.

Une fois que vous aurez commencé l'un des parcours, vous augmenterez votre nombre de "PIX" et gagnerez des niveaux dans les différentes compétences. Il y a en 16 au total. Vous pouvez d'ailleurs consulter dans l'onglet "mes compétences" votre niveau dans chacune et continuer à vous entraîner une fois que vous aurez fini chaque parcours.



Pour répondre aux questions, il est nécessaire de bien lire la consigne car en général tout se trouve dedans. Chaque détail compte ! Vous pouvez utiliser google si vous ne pouvez pas répondre par vous-même ou faire les recherches nécessaires mais attention, cela n'est pas forcément possible lors de la certification. Il est possible aussi de réinitialiser la page si vous voulez vous corriger.

Pour certaines questions, vous devrez ouvrir un document. Il faut au collège utiliser le format libre office (xxxxx.odt ou xxxxx.ods) et pour pouvoir le modifier, vous devez cliquer sur « modifier le document » en haut à droite de la page sinon il reste en lecture seule.

A chaque fois que vous ferez 5 questions, une correction vous sera proposée avec des tutoriels que vous pourrez enregistrer et que vous retrouvez dans l'onglet « Mes tutos ».

Une fois le parcours terminé, vous devez impérativement envoyer vos résultats avant de quitter la dernière page. Une fenêtre le propose. Sinon, il doit être possible de le faire en cliquant sur le parcours terminé depuis la page d'accueil.

En ce qui concerne la certification en 3^{ème}, elle sera adaptée à votre niveau (nombre de questions, difficulté...). Pour savoir si votre profil est certifiable, il suffit de cliquer sur l'onglet « Certification ». Il faut 5 compétences avec un niveau 1 minimum pour l'être.

Une campagne de collecte de profils a d'ailleurs été créée. Vous devez envoyer le vôtre **avant les vacances de la toussaint** en entrant le code XLCJMZ233 et en suivant les instructions jusqu'au bout.